

ANALISA RESPON MEKANIK STRUKTUR BATAKO RINGAN DARI BAHAN KOMPOSIT CONCRETE FOAM DIPERKUAT SERAT TKKS TERHADAP BEBAN IMPAK JATUH BEBAS

Randy Brayn¹, Bustami Syam², Syahrul Abda³, M. Sabri⁴, Indra⁵
^{1,2,3,4,5}Departemen Teknik Mesin, Fakultas Teknik, Universitas Sumatera Utara
 Email : randy.stoker69@gmail.com

ABSTRAK

Tandan Kosong Kelapa Sawit (TKKS) memiliki nilai untuk direkayasa menjadi material alternatif yang dapat dimanfaatkan dengan alasan masih berlimpahnya bahan baku, mudah diolah menjadi bentuk serat halus, dapat didaur ulang, bebas korosi, tahan dan mampu menyerap suhu panas, serta ekonomis, seperti untuk pembuatan papan partikel. Tujuan penelitian ini untuk menganalisa respon mekanik produk batako ringan dari bahan *concrete foam* diperkuat serat tandan kosong kelapa sawit (TKKS) akibat beban impact jatuh bebas. Pembuatan batako ringan menggunakan mortar; semen = 30%, pasir = 45%, air = 15%. Lalu ditambahkan bahan pengembang = 7%. Bahan *concrete foam* ini diberi penguat matriks berupa serat TKKS = 3%. Dimensi batako ringan 600×200×100 mm. Metode penelitian yang dilakukan adalah metode penelitian eksperimen. Data diperoleh melalui pengujian makrostruktur dan impact jatuh bebas. Hasil pengujian impact jatuh bebas ketinggian 0,5 m tegangan rata-rata 0,0035 MPa, tegangan lentur 8,1 MPa dan energi impact 105 joule terjadi patah. ketinggian 1 m tegangan rata-rata 0,0057 MPa, tegangan lentur 12,9 MPa dan energi impact 524,5 joule terjadi patah. ketinggian 1,5 m tegangan rata-rata 0,0075 MPa, tegangan lentur 16,4 MPa dan energi impact 1118 joule terjadi patah. Rata-rata area porositas pada specimen batako ringan adalah 15.19%.

Kata kunci: Limbah Tandan Kosong Kelapa Sawit, Material *Engineering*, *Concrete Foam*, Beban Impact Jatuh Bebas, Batako Ringan

PENDAHULUAN

Batako ringan merupakan bahan bangunan yang berupa bata cetak alternatif pengganti batu bata yang tersusun dari komposisi antara pasir, semen *portland* dan air dengan rasio perbandingan antara semen dan pasir adalah 1:7. Batako ringan difokuskan sebagai konstruksi-konstruksi dinding bangunan nonstruktural. Bentuk dari Batako ringan/batu cetak itu sendiri terdiri dari dua jenis, yaitu batu cetak yang berlubang (*hollow block*) dan batu cetak yang tidak berlubang (*solid block*) serta mempunyai ukuran yang bervariasi [1].

Batako ringan dari beberapa pengertian diatas dapat ditarik kesimpulan tentang pengertian batako ringan adalah salah satu bahan bangunan yang berupa batu-batuan yang pengerasannya tidak dibakar dengan bahan pembentuk yang berupa campuran pasir, semen, air dan dalam pembuatannya dapat ditambahkan dengan bahan tambah lainnya (*additive*). Batako ringan dibuat melalui proses pemadatan sehingga menjadi bentuk balok-balok dengan ukuran tertentu. Proses pengerasan batako ringan tanpa melalui pembakaran dan disimpan pada tempat yang lembab atau tidak terkena sinar matahari langsung atau hujan.

Dalam pembentukan batako ringan yang selama ini menggunakan perbandingan antara semen dan pasir 1:7 merupakan komposisi yang cukup besar dalam hal ongkos produksinya. Ongkos produksi dapat dikurangi dengan cara menggantikan komposisi yang ada dan menambah

bahan pengganti yang lebih murah. Seperti yang kita ketahui fungsi dari batako ringan itu sendiri adalah sebagai pasangan dinding dan bukan menjadi pondasi utama dari sebuah bangunan. Dalam hal ini kita dapat mencoba proses pembuatan Batako ringan dengan menggunakan bahan *concrete foam* yang diperkuat oleh serat tandan kosong kelapa sawit (TKKS).

TKKS merupakan salah satu limbah terbesar yang dihasilkan dari pengolahan kelapa sawit. TKKS dapat mencapai 230 kg dari setiap 1 ton pengolahan tandan buah segar [2]. Jumlah ini sangat besar dan menggunung di pabrik-pabrik kelapa sawit. Data ini menunjukkan bahwa begitu banyaknya limbah tandan kosong kelapa sawit ini setiap harinya. Limbah ini dapat kita manfaatkan sehingga dapat mengurangi jumlah limbah yang ada, dengan cara menggunakan tandan kosong kelapa sawit menjadi salah satu bahan tambahan dalam suatu komposisi pembuatan suatu produk [2].

Berdasarkan hasil penelitian Nuzuli Fitriadi, batako ringan dengan spesimen tipe B4 dengan ukuran $\varnothing 19 \times 300$ mm, jarak impact 50 mm dan tekanan 0,3 MPa diperoleh tegangan tarik rata-rata sebesar 4,54 MPa dan nilai modulus elastisitas dinamik 5,82 GPa. Hasil modulus elastisitas *concrete foam* diperkuat serat TKKS jauh lebih mampu untuk menerima atau menyerap tumbukan akibat beban impact dibandingkan dengan batako ringan yang terdapat di pasaran. Sehingga diperlukan penelitian lebih lanjut mengenai komposisi *concrete foam* diperkuat serat TKKS yang diterapkan untuk pembuatan batako ringan agar mendapatkan secara detail tegangan yang dapat diserap oleh batako ringan tersebut dengan metode pengujian impact jatuh bebas [3].

TINJAUAN PUSTAKA

Komposit adalah campuran dua material atau lebih yang dicampur secara makroskopik untuk menghasilkan suatu material baru. Artinya penggabungan sifat-sifat unggul dari pembentuk masih terlihat nyata.

Batako Ringan

Batako ringan dapat dibagi dalam tiga golongan berdasarkan matrik penyusunan, bentuk dan pemakaiannya.

Batako ringan diperoleh dengan memasukkan udara dalam adukan atau mortar. Dengan demikian akan terjadi pori-pori udara berukuran 0,1-1 mm dalam batakonya. Memiliki berat isi 900-1400 kg/m³ dan biasanya digunakan untuk keperluan pasangan dinding.

Foam Agent

Foaming agent adalah bahan yang harus mempunyai formula kimia dengan sifat-sifat antara lain berupa surfactant (surface active agent) dan stabilizer. *Foaming agent* digunakan sebagai bahan untuk menghasilkan foam (busa) guna mengembangkan volume adonan batako ringan. Bahan ini diharuskan mempunyai kemampuan menyangga pengembangan adonan sampai *setting time* adonan tercapai (biasanya selama 2 jam sejak proses mixing). Selama 2 jam *foam* tidak boleh *collaps* (pecah) sehingga densitas bata ringan dapat dicapai.

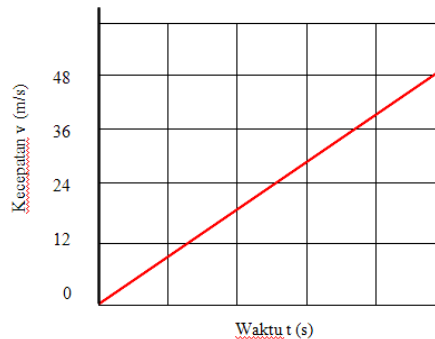
Beban Impact Jatuh Bebas

Beban impact jatuh bebas diperumpamakan sebagai sebuah benda jatuh bebas dari keadaan mula berhenti mengalami pertambahan kecepatan selama benda tersebut jatuh. Perbandingan waktu

dengan kecepatan seperti terlihat pada tabel 2.2 dan grafik v-t seperti ditunjukkan pada gambar yang merupakan sebuah garis lurus sehingga percepatan seragam

Tabel 2.1. Waktu dan kecepatan benda jatuh

Waktu, $t(s)$	0	1	2	3	4	5
Kecepatan, $V (m/s)$	0	9,8	19,6	29,4	39,2	49



Pada gambar diatas dapat dilihat grafik kecepatan vs waktu. Benda jatuh tanpa kecepatan awal ($v_0 = 0 \text{ m/s}$). Semakin ke bawah gerak benda semakin cepat. Percepatan yang dialami oleh setiap benda jatuh bebas selalu sama, yakni sama dengan percepatan gravitasi bumi ($a = g = 9,8 \text{ ms}^{-2}$).

Untuk kasus jatuh bebas, besar kecepatan diperoleh dengan persamaan 2.6.

$$V = \sqrt{2gh} \dots\dots\dots(2.6)$$

dimana

v = kecepatan benda jatuh bebas, (m/s).

g = gaya grafitasi, (m/s^2).

h = ketinggian jatuh benda, (m).

Teori Momentum dan Impuls

Sebuah benda bergerak dikatakan mempunyai momentum yang dinyatakan dengan hasil kali *massa* dengan kecepatan benda tersebut. Hal ini dapat dinyatakan dengan persamaan (2.8).

$$M = m.v \dots\dots\dots(2.8)$$

dimana

M = momentum, (kg.m/s).

m = massa, (kg).

v = kecepatan, (m/s).

Impuls adalah lonjakan gaya tiba-tiba pada selang waktu waktu tertentu yang merupakan hasil kali gaya dengan selang waktu yang diperlukan. Ini dapat dinyatakan dalam persamaan (2.9).

$$I = F.t \dots\dots\dots(2.9)$$

dimana:

I = implus

F = gaya (N)

t = waktu (s)

Porositas

Porositas adalah besarnya persentasi ruang-ruang kosong atau besarnya kadar pori yang terdapat pada beton dan merupakan salah satu faktor utama yang mempengaruhi kekuatan beton. Pori-pori beton biasanya berisi udara atau berisi air yang saling berhubungan dan dinamakan dengan kapiler beton. Kapiler beton akan tetap ada walaupun air yang digunakan telah menguap sehingga kapiler ini akan mengurangi kepadatan beton yang dihasilkan. Dengan bertambahnya volume pori maka nilai porositas juga akan semakin meningkat dan hal ini memberikan pengaruh buruk terhadap kekuatan beton.

Beton mempunyai kecenderungan berisi rongga akibat adanya gelembung-gelembung udara yang terbentuk selama atau sesudah pencetakan. Hal ini penting terutama untuk memperoleh campuran yang mudah untuk dikerjakan dengan menggunakan air yang berlebihan daripada yang dibutuhkan guna persenyawaan kimia dengan semen. Air ini menggunakan ruangan dan bila kemudian kering akan menimbulkan rongga-rongga udara. Dapat ditambahkan bahwa selain air yang mengawali pemakaian ruangan dan kelak menjadi rongga, terjadi juga rongga-rongga udara langsung pada jumlah persentase yang kecil. Hal lain adalah terdapatnya pengurangan volume absolut dari semen dan air setelah reaksi kimia dan terjadi pengeringan sedemikian rupa sehingga pasta semen sudah kering akan menempati volume yang lebih kecil dibandingkan dengan pasta yang masih basah, berapapun perbandingan air yang digunakan [4].

Metode Penelitian

Tempat dan Waktu

Penelitian ini dilaksanakan dalam beberapa tahapan , yaitu seperti diuraikan pada Tabel 3.1.

Tabel 3.1. Lokasi dan aktivitas penelitian

No	Aktifitas	Lokasi Penelitian
1.	Pembuatan serat TKKS	Pusat Riset IMPak dan Keretakan, Dept. Teknik Mesin, FT-USU.
2.	Pembuatan batako ringan dicampur serat <i>TKKS</i>	Pusat Riset IMPak dan Keretakan, Dept. Teknik Mesin, FT-USU.
3.	Uji impak jatuh bebas	Pusat Riset IMPak dan Keretakan, Dept. Teknik Mesin, FT-USU.
4.	Analisa data olah data	
5.	Simulasi	IC STAR

computer

Alat dan Bahan

Beberapa alat yang digunakan dalam penelitian ini adalah sebagai berikut:

- Alat uji impak jatuh bebas
- Horizontal shaft mixer
- Kompresor
- Foam generator
- Timbangan digital
- Wadah adukan
- Mesin penghalus serat
- Software Solidwork & ANSYS
- Cetakan
- Gelas ukur

Bahan-bahan yang akan digunakan dalam penelitian ini adalah:

- Pasir
- Semen
- Air bersih
- Foaming agent
- Serat TKKS

Proses Pembuatan Serat TKKS

Serat TKKS diperoleh dari hasil pengolahan tandan kosong kelapa sawit dengan beberapa tahapan proses. Tahapan tersebut adalah:

1. Perendaman TKKS dalam air yang mengandung larutan NaOH 1% selama 24 jam.
2. Pencucian dengan air bersih.
3. Pengeringan dengan cara menjemur serat ini pada sinar matahari selama ± 3 hari atau dapat juga menggunakan mesin pengering.
4. Pencacahan serat menjadi bagian-bagian kecil (5 s.d. 10 cm).
5. Penghalusan serat dengan menggunakan mesin penghalus serat.

Proses Pembuatan Batako Ringan

Tahapan pembuatan batako ringan adalah sebagai berikut:

1. Pasir diayak untuk mendapatkan ukuran butir yang sama dan memisahkan partikel lain yang tidak dibutuhkan seperti kotoran kayu, daun kering, dll.
2. Semen diayak untuk memisahkan gumpalan-gumpalan semen yang disebabkan oleh kelembaban lingkungan penyimpanan.
3. Serat disiapkan dan ditimbang sesuai dengan komposisi yang telah ditentukan
4. Bahan-bahan ditimbang sesuai komposisi seperti ditunjukkan pada Tabel 3.2.

Tabel 3.2. Komposisi bahan dalam satuan gram

Seme	Pasir	Air	Bahan	TK
------	-------	-----	-------	----

n			Pengembang		KS
			Foam	Air	
(1)	(2)	(0,5)	(1)	(60)	(4%)
5000	7500	2500	20,8	1080	500

5. Mesin horizontal shaft mixer dihidupkan
6. Pasir, semen, dan serat TKKS diaduk ke dalam mesin horizontal shaft mixer sampai semua tercampur secara merata.
7. Air ditambahkan ke dalam campuran.

HASIL DAN PEMBAHASAN

Hasil pembuatan batako ringan.

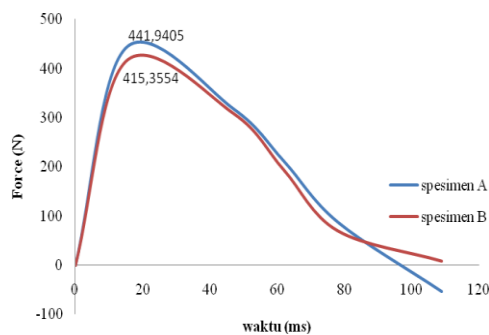
Batako ringan yang dicetak mempunyai ukuran panjang 600 mm, lebar 200 mm dan tinggi 100 mm dapat dilihat pada Gambar.




Pada gambar di atas merupakan bentuk wujud batako ringan hasil cetakan berbentuk persegi panjang dengan dimensi ukuran tertera pada penjelasan di atas.

Pengujian dengan ketinggian 0,5 m

Grafik gaya impak pada spesimen posisi datar dengan ketinggian 0,5 meter, diperlihatkan seperti pada Gambar.



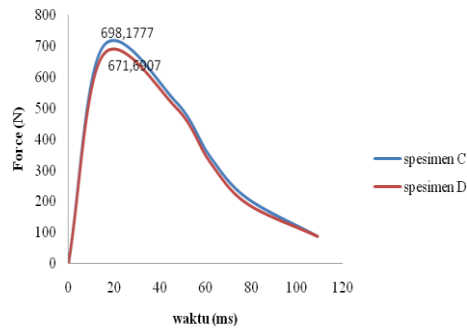
Hasil dari pengujian eksperimental yang dilakukan dengan pengujian impak jatuh bebas batako ringan dapat ditunjuk pada Gambar.



Dari Gambar dapat dilihat bahwa untuk kategori gaya impact ketinggian 0,5 meter untuk spesimen A diperoleh gaya impact sebesar 441,9405 N dan spesimen B sebesar 415,3554 N. Pada ketinggian 0,5 m terjadi patah tengah pada spesimen.

Pengujian dengan ketinggian 1 m

Grafik gaya impact pada spesimen posisi datar dengan ketinggian 1 meter, diperlihatkan seperti pada Gambar.



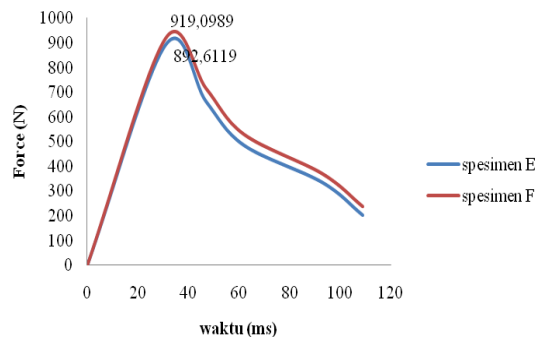
Hasil dari pengujian eksperimental yang dilakukan dengan pengujian impact jatuh bebas batako ringan dapat ditunjuk pada Gambar.



Dari Gambar dapat dilihat bahwa untuk kategori gaya impact ketinggian 0,5 meter untuk spesimen C diperoleh gaya impact sebesar 698,1777 N dan spesimen D sebesar 671,6907 N. Pada ketinggian 1 m terjadi patah tengah pada spesimen.

Pengujian dengan ketinggian 1,5 m

Grafik gaya impact pada spesimen posisi datar dengan ketinggian 1,5 meter, diperlihatkan seperti pada Gambar.



Hasil dari pengujian eksperimental yang dilakukan dengan pengujian impact jatuh bebas batako ringan dapat ditunjuk pada Gambar.



Dari gambar terlihat bahwa untuk kategori dampak ketinggian 1,5 meter untuk spesimen E diperoleh gaya dampak sebesar 892,6119 N dan spesimen F sebesar 919,0989 N. Pada ketinggian 1,5 m terjadi patah pada spesimen.

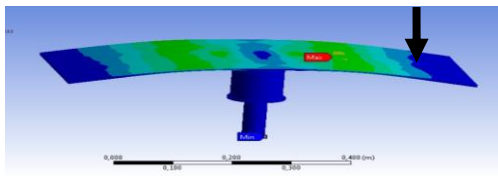
Untuk menghitung besar tegangan spesimen, dapat digunakan persamaan 4.1 berikut.

$$\sigma = \frac{F}{A} \dots \dots \dots (4.1)$$

Tegangan lentur anvil

Suatu batang yang dikenakan oleh beban-beban yang bekerja secara transversal terhadap sumbu pemanjangannya. Beban-beban ini menciptakan aksi internal, atau resultan tegangan dalam bentuk tegangan normal, tegangan geser dan momen lentur.

Hasil penelitian menunjukkan adanya tegangan lentur yang terjadi pada anvil sewaktu batako ringan dijatuhkan dari ketinggian tertentu saat pengujian dampak jatuh bebas. Tegangan lentur yang terjadi pada anvil dapat dilihat pada Gambar.



Maka rumus untuk mencari besar tegangan lentur pada anvil adalah:

$$\sigma = \frac{\left(m \cdot g \cdot l_a + \frac{F}{3} \cdot \frac{l_b}{3}\right) \cdot \left(\frac{b}{2}\right)}{\frac{1}{12} \cdot l_b \cdot b^3}$$

Dimana :

m = massa anvil, (kg)

g = gaya gravitasi, (m/s²)

l_a = panjang anvil, (m)

f = gaya, (newton)

b = tebal plat anvil (m)

l_b = panjang batako (m)


Hasil perhitungan tegangan dampak pada batako dan tegangan lentur pada anvil dapat dilihat pada tabel dibawah.

Spesimen	Ketinggian (meter)	Tegangan (MPa)	Tegangan Lentur (MPa)
A	0,5	0,0036	9,1
B	0,5	0,0034	7,1
C	1	0,0058	13,1
D	1	0,0056	12,7
E	1,5	0,0074	16,2
F	1,5	0,0076	16,6

Makrostruktur

Hasil makrostruktur pada permukaan batako ringan

Hasil produk batako ringan yang dianalisa makrostruktur permukaannya menggunakan aplikasi ImageJ dapat dilihat pada Gambar.




Gambar 4.15 (a) Hasil Produk, (b) Foto makrostruktur permukaan, (c) dan (d) Foto hasil analisa makrostruktur

Berdasarkan hasil analisa makrostruktur bagian permukaan batako ringan dengan ukuran 10×10 mm yang ditunjukkan pada Gambar (d), ditemukan 30 titik porositas dengan area 15,64% per 100 mm² penampang permukaan. Besar porositas yang dapat diterima atau ditoleransi pada permukaan sebesar 0,08 mm². Porositas yang terjadi diakibatkan kandungan air dan udara pada struktur batako ringan yang membentuk rongga-rongga kosong pada penampang permukaan batako ringan tersebut.

Hasil makrostruktur pada potongan dalam batako ringan


Berikut merupakan foto hasil makrostruktur pada potongan dalam batako ringan yang ditujukan pada Gambar.



Pada penampang permukaan area porositas sebesar 15,64 % lebih besar dari pada penampang bagian dalam yaitu sebesar 9,45 %. Besarnya porositas pada penampang permukaan karena pengaruh dari cetakan batako ringan dan pada saat penunggang ke dalam cetakan yang tidak merata. Akibatnya gelembung udara tidak terdistribusi dengan baik dan membentuk rongga-rongga kosong.

Hasil makrostruktur pada patahan batako ringan

Berikut merupakan foto hasil makrostruktur pada patahan batako ringan yang ditujukan pada gambar.



Gambar 4.17 (a) Spesimen yang patah, (b) Penampang dalam spesimen, (c) Foto makrostruktur bagian dalam, (d) dan (e) Foto hasil analisa makrostruktur

Ditemukan 40 titik porositas dengan area 20,45% per 100 mm² penampang permukaan potongan batako ringan. Besar porositas yang dapat diterima pada patah sebesar 0,09 mm².

Kesimpulan

Kesimpulan yang diperoleh dari hasil penelitian yang dilakukan yakni:

1. Hasil pengujian pada batako ringan yang dikenai beban impact jatuh bebas. Pada ketinggian 0,5 m spesimen A nilai $F_{max} = 441,94$ N, Tegangan = 0,0036 Mpa, Tegangan lentur = 9,1 MPa, dan Energi impact yang diserap = 136 Joule. Spesimen B nilai $F_{max} = 415,35$ N, Tegangan = 0,0034 Mpa, Tegangan lentur = 7,1 MPa dan Energi impact yang diserap = 74 Joule. Pada ketinggian 1 m terjadi patah. Pada ketinggian 1 m spesimen C nilai $F_{max} = 698,17$ N, Tegangan = 0,0058 Mpa, Tegangan lentur = 13,1 MPa, dan Energi impact

yang diserap = 536 Joule. Spesimen D nilai F_{max} = 671,69 N, Tegangan = 0,0056 Mpa, Tegangan lentur = 12,7 MPa dan Energi impak yang diserap = 513 Joule . Pada ketinggian 1 m terjadi patah. Pada ketinggian 1,5 m spesimen E nilai F_{max} = 892,61 N, Tegangan = 0,0074 Mpa, Tegangan lentur = 16,2 MPa dan Energi impak yang diserap = 1101 Joule . Spesimen F nilai F_{max} = 919,09 N, Tegangan = 0,0076 Mpa, Tegangan lentur = 16,6 MPa dan Energi impak yang diserap = 1136 Joule . Pada ketinggian 1,5 m terjadi patah.

2. Makrostruktur

Porositas yang terjadi pada permukaan batako ringan = 15,64% per 100 mm². Besar porositas yang dapat diterima atau ditoleransi pada permukaan sebesar 0,08 mm². pada potongan bagian dalam = 9,48% per 100 mm² Besar porositas yang dapat diterima pada potongan sebesar 0,02 mm². pada patahan = 20,45% per 100 mm² Besar porositas yang dapat diterima pada patah sebesar 0,09 mm². Maka, rata-rata area porositas pada spesimen batako ringan = 15,19%.

Ucapan Terima Kasih

Penelitian ini masuk dalam salah satu proyek MP3EI (Masterplan Percepatan dan Perluasan Pembangunan Ekonomi Indonesia). Terima kasih kepada MP3EI atas dukungannya kepada peneliti selama penelitian ini berlangsung. Penulis mengucapkan terima kasih kepada Bapak Ade Irwan, ST, Bapak Yusuf, Bapak Nuzuli, Bapak Irwansyah dan seluruh anggota IFRC yang telah membantu penulis dalam pembuatan dan penelitian ini.

Daftar Pustaka

- [1] Basuki, Achmad. Material Komposit. PT. Pradya Paramita. Jakarta. 2012.
- [2] Isroi, *Pengolahan TKKS (Tandan Kosong Kelapa Sawit)*, 1998.
- [3] NuzuliFitriadi, *Penyelidikan Perilaku Mekanik Material Concrete Foam Diperkuat Serat TKKS Terhadap Beban Statik Dan Impak*, Universitas Sumatera Utara, 2014. Tesis pada Magister Teknik Mesin USU Medan: tidak diterbitkan.
- [4] L.J. Murdock dan K.M. Brook (Alih bahasa Stepanus Hendarko). 1991. *Bahan dan Praktek Beton*. Jakarta: Erlangga.
- [5] Sperling, L.H. *Introduction to Physical Polymer Science*. John Wiley & Sons, Inc. NewYork. 1986.

